

Kursformate in Moodle

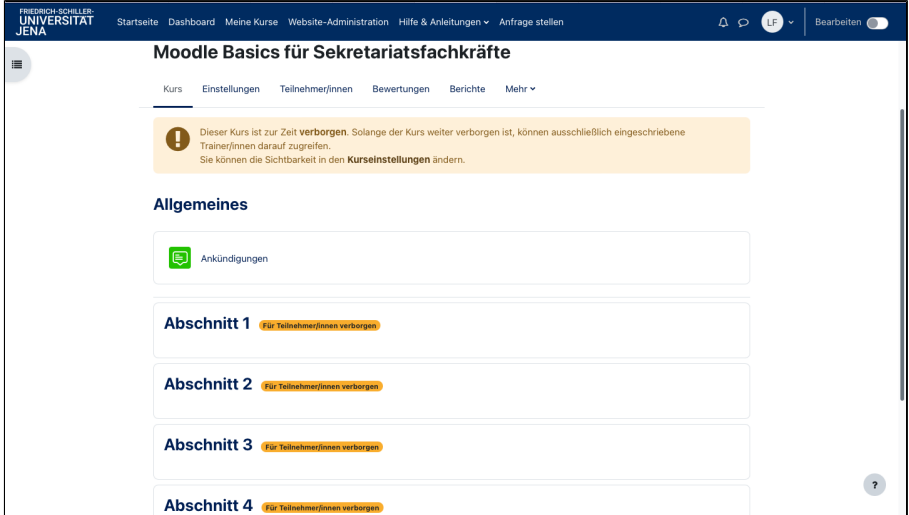
Zusammenfassung

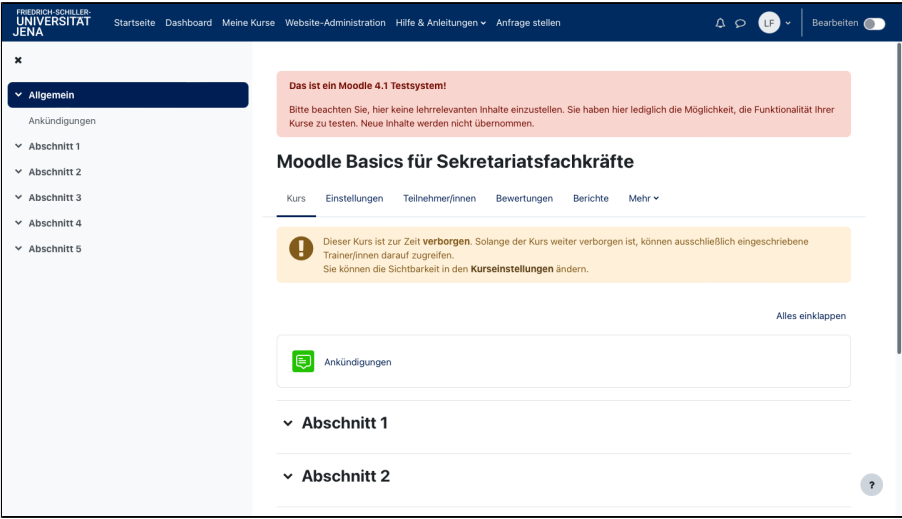
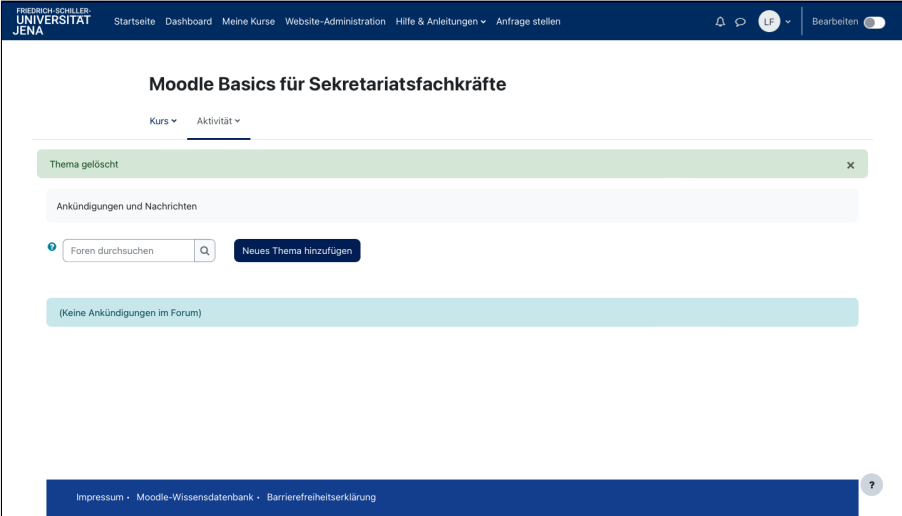
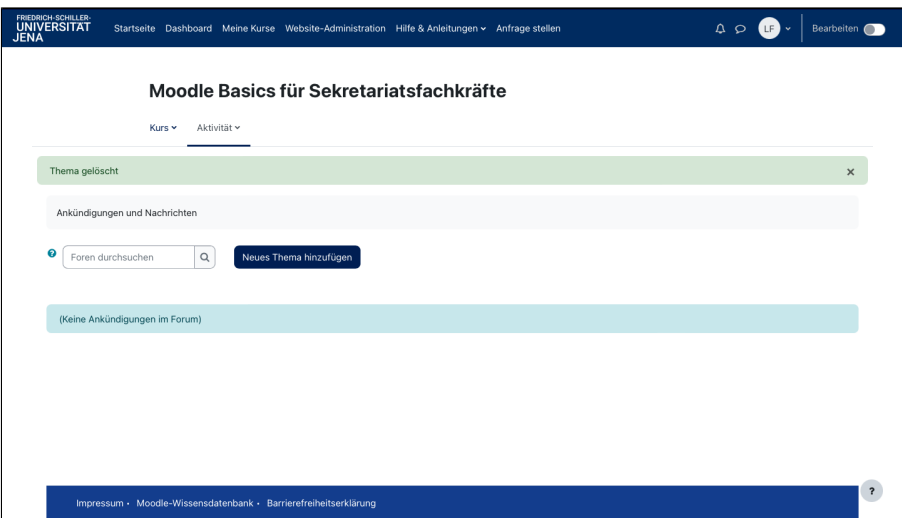
Nachstehend finden Sie **Informationen, Hinweise und Anleitungen zur Anmeldung in Moodle.**

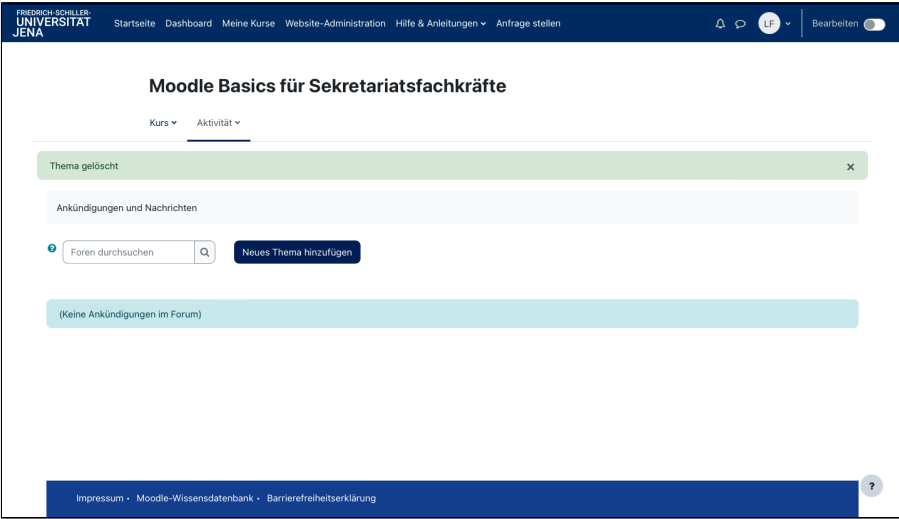
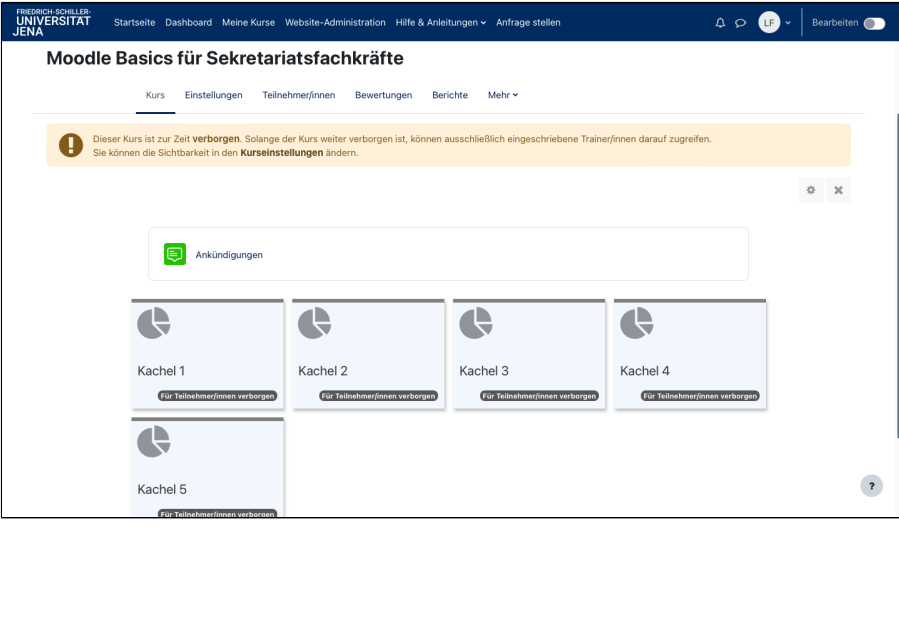
Diese Anleitung richtet sich an Nutzende der E-Learning-Plattformen der Universität Jena entsprechend ihrer Rollen und Rechte.

Kursformate

In der folgenden Liste sind die auf moodle.uni-jena.de verfügbaren Kursformate kurz beschrieben.

Kursformat	Hinweise/Empfehlungen	
Themenformat (Standard)	<ul style="list-style-type: none">jedes Thema erscheint als Abschnitt, die untereinander oder aber jeweils auf einer eigenen Seite erscheinenempfehlenswert, wenn Themen ganz klar getrennt werden können und sowohl die Anzahl der Themen als auch deren Inhalte (Materialien) überschaubar sind	

Flexible Themen	<ul style="list-style-type: none"> • sieht dem Themenformat sehr ähnlich • Abschnitte können nach Bedarf hinzugefügt und entfernt werden • Abschnitt kann auch innerhalb eines anderen Abschnitts hinzugefügt werden • jeder Abschnitt kann erweitert oder reduziert angezeigt werden • wird der Abschnitt reduziert angezeigt, wird sein Name als Link zur separaten Seite angezeigt und auf dieser separaten Seite wird der Link "Zurück zu ..." angezeigt • wird ein Abschnitt ausgeblendet, werden alle verschachtelten Abschnitte und Aktivitäten ebenfalls ausgeblendet • beachten Sie, dass, wenn der Abschnitt sowohl Aktivitäten als auch Unterabschnitte enthält, die Aktivitäten zuerst angezeigt werden 	
Einzelaktivität	<ul style="list-style-type: none"> • hier wird immer nur eine Aktivität angezeigt – Sie legen fest, welche Aktivität das ist (z.B. Forum, siehe Abbildung) 	
Soziales Format	<ul style="list-style-type: none"> • spezielles Kursformat • das Forum wird alleine auf der Kursseite angezeigt • einzelnen Themen des Diskussionsforums werden als Liste angezeigt 	

Wochenformat	<ul style="list-style-type: none"> • die einzelnen Abschnitte werden als Wochen strukturiert • nicht die thematische Gliederung, sondern die jeweiligen Zeitspannen stehen im Vordergrund • mehrere Themen aber auch Fächer lassen sich in einem Themenabschnitt darstellen > mehrere Kolleg:innen könnten ihre Materialien in einem Kurs bereitstellen 	
Kachelformat	<ul style="list-style-type: none"> • die einzelnen Themenabschnitte werden als Kacheln dargestellt, über die man dann durch Anklicken zu den jeweils eingestellten Materialien gelangt • die Kacheln können entweder mit zur Verfügung gestellten Icons oder aber auch eigenen Bildern individualisiert werden > bei zu langen Themenüberschriften werden die Bilder zu sehr überdeckt • bietet sich für umfangreichere Kurse an, wenn bspw. mehrere Fächer oder aber auch Themen in einem Fach bearbeitet werden sollen und sowohl eine thematische Strukturierung als auch ein optisch ansprechender Überblick gegeben werden soll 	

Titel: "Kursformate in Moodle"

Stand: 06.08.2023



**FRIEDRICH-SCHILLER-
UNIVERSITÄT
JENA**